

# RACCOURCIS CLAVIER

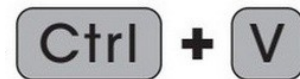
**Copier**



**Couper**



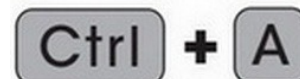
**Coller**



**Annuler**



**Sélectionner tout**



**Imprimer**



**Rechercher**



**Bureau**



**Paramètres**



**Explorateur**



**Fermer la fenêtre  
(commande standard)**



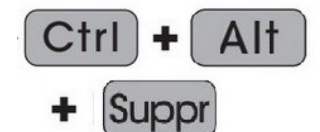
**Fermer la fenêtre  
(certains pc portables)**



**Gestionnaire des tâches**



**Gestionnaire des tâches  
(verrouillage)**



# Les raccourcis clavier IN-DIS-PEN-SA-BLES



Windows



Ctrl



Echap



Maj



Alt



Tab



Suppr

<b>Ctrl + C</b>	copier	<b>Ctrl + G</b>	mettre le texte en <b>Gras</b>
<b>Ctrl + X</b>	couper	<b>Ctrl + I</b>	mettre le texte en <i>Italique</i>
<b>Ctrl + V</b>	coller	<b>Ctrl + U</b>	mettre le texte en <u>Souligné</u>
<b>Ctrl + Z</b>	annuler la dernière action	<b>Ctrl + E</b>	aligner le texte au <b>Centre</b>
<b>Ctrl + Y</b>	rétablir la dernière action	<b>Ctrl + L</b>	aligner le texte à <b>Gauche</b>
<b>Ctrl + A</b>	tout sélectionner	<b>Ctrl + R</b>	aligner le texte à <b>Droite</b>
<b>Ctrl + P</b>	imprimer	<b>Ctrl + S</b>	enregistrer le document

<b>Echap</b>	annuler le processus en cours ( <i>transfert, copie...</i> ), une sélection...
<b>Suppr</b>	supprimer l'élément sélectionné ( <i>placé dans la corbeille</i> )
<b>Maj + Suppr</b>	supprimer <b>définitivement</b> l'élément ( <i>sans passer par la corbeille</i> ).

<b>Windows</b>	accès au bureau ou à l'écran d'accueil ( <i>ou <b>Ctrl + Echap</b></i> )		
<b>Windows + D</b>	afficher le bureau.	-	<b>Windows + E</b> ouvrir l'explorateur
<b>Windows + I</b>	afficher les paramètres	-	<b>Windows + S</b> lancer une recherche
<b>Windows + ImprEcran</b>	capture d'écran ( <i><b>Windows + Maj + S</b> pour une capture partielle</i> )		

<b>Alt + F4</b>	fermer le programme actif	-	<b>Ctrl + F4</b>	fermer la fenêtre active
<b>Alt + Tab</b>	passer d'une application ouverte à l'autre ( <b>Alt enfoncé</b> )			

<b>Ctrl + Maj + Echap</b>	ouvrir le gestionnaire de tâches ( <i>pour arrêter un processus</i> )
<b>Ctrl + Alt + Suppr</b>	ouvrir le gestionnaire de tâches ou verrouiller l'ordinateur

<b>Ctrl + N</b>	ouvrir une nouvelle fenêtre.	-	<b>Ctrl + W</b>	fermer la fenêtre active
-----------------	------------------------------	---	-----------------	--------------------------

<b>Ctrl + Flèche gauche/droite</b>	placer le curseur au début du mot ou du prochain mot.
<b>Maj + Flèche gauche/droite</b>	sélectionner du texte.
<b>Ctrl + Maj + Flèche gauche/droite</b>	sélectionner un mot entier.

## TOUCHES DE FONCTION :

<b>F1</b>	afficher l'aide	-	<b>F2</b>	renommer
<b>F3</b>	lancer une recherche	-	<b>F4</b>	répéter la dernière commande
<b>F5</b>	actualiser la fenêtre active (ou <b>Ctrl + R</b> )			
<b>F10</b>	activer la barre de menu ( <i>dans une application</i> )			
<b>F11</b>	entrer ou sortir du mode plein écran			
<b>F12</b>	sauvegarder un document ( <i>dans une application</i> )			

## AVEC LA SOURIS :

<b>Ctrl + Molette</b>	zoomer / dé-zoomer (ou <b>Windows + / -</b> )
<b>Ctrl + Clic</b>	sélectionner des éléments <b>non contigus</b> ( <i>explorateur</i> ) ( <i>et... et...</i> )
	ouvrir un lien dans un nouvel <b>onglet</b> ( <i>navigateur</i> )
<b>Maj + Clic</b>	sélectionner une <b>suite d'éléments</b> ( <i>explorateur</i> ) ( <i>de... à...</i> )
	ouvrir un lien dans une nouvelle <b>fenêtre</b> ( <i>navigateur</i> )
	ouvrir une nouvelle session d'une application



# RACCOURCIS CLAVIER

## ● LES PLUS UTILES

Copier l'élément sélectionné .....	Ctrl + C
Couper l'élément sélectionné .....	Ctrl + X
Coller l'élément sélectionné .....	Ctrl + V
Supprimer l'élément sélectionné sans le déplacer vers la corbeille .....	Ctrl + Suppr
Annuler une action .....	Ctrl + Z
Restaurer une action .....	Ctrl + Y
Passer d'une application ouverte à une autre .....	Alt + Tab
Fermer l'élément actif ou l'application active .....	Alt + F4
Ouvrir le gestionnaire de tâches .....	Ctrl + Maj + Echap
Afficher et masquer le bureau .....	Windows + D
Verrouiller le PC .....	Windows + L

## ● LES ACCÈS RAPIDES (F)

Renommer l'élément sélectionné .....	F2
Rechercher un fichier ou un dossier dans l'Explorateur de fichiers .....	F3
Rafraîchir le contenu de la fenêtre active .....	F5
Parcourir les éléments d'une fenêtre ou du Bureau .....	F6
Activer la barre de menus d'une application .....	F10
Enregistrer une capture d'écran .....	Impr.

## ● LA TOUCHE WINDOWS

Agrandir la fenêtre active .....	Windows + ^
Ancrer la fenêtre en haut du Bureau .....	Windows + Alt + ^
Ancrer la fenêtre en bas du Bureau .....	Windows + Alt + v
Ouvrir le menu Démarrer .....	Ctrl + Echap
Changer la langue du clavier .....	Windows + R
Ouvrir le volet des raccourcis rapides .....	Windows + A
Ouvrir le volet Teams .....	Windows + C
Afficher et masquer le Bureau .....	Windows + D
Ouvrir les paramètres d'accessibilité .....	Windows + U
Ouvrir l'explorateur .....	Windows + E
Zoom avant .....	Windows + +
Zoom arrière .....	Windows + -
Fermer la loupe .....	Windows + Echap
Afficher les options d'affichage étendu .....	Windows + P
Ouvrir le Centre de notifications .....	Windows + N
Activer le champ de recherche .....	Windows + S
Afficher l'historique du presse-papiers .....	Windows + V
Afficher le panneau des Widgets .....	Windows + W
Afficher le panneau des emojis .....	Windows + ;